


2024年度 秋学期 派遣留学への応募について



グローバル教育センター
国際交流課

応募期間と選考試験について

【応募期間・手順】 Step1・2すべて完了させること

Step1 ポータルサイト登録、願書・留学計画書の入力
9月25日(月)～10月13日(金)17時締切

Step2 出願書類データのオンライン提出
10月9日(月)～10月13日(金)17時締切

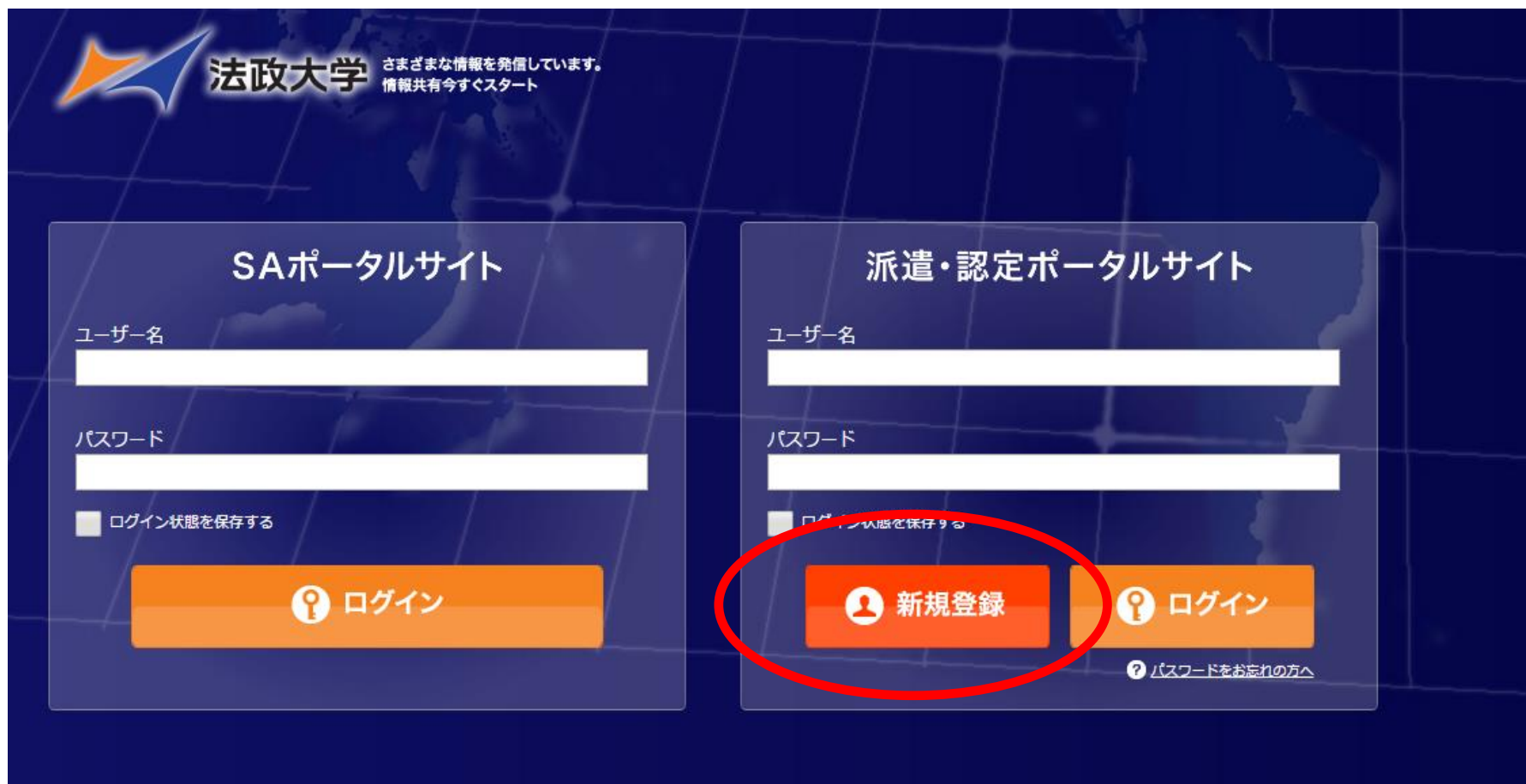
【選考試験】

面接試験 10月28日 (土) 全受験者

会場：市ヶ谷キャンパス（対面）

Step1 ポータルサイト登録

- (1) <https://hosei-ryugaku.net/>へアクセスし
『新規登録』をクリック



法政大学 さまざまな情報を発信しています。情報共有今すぐスタート

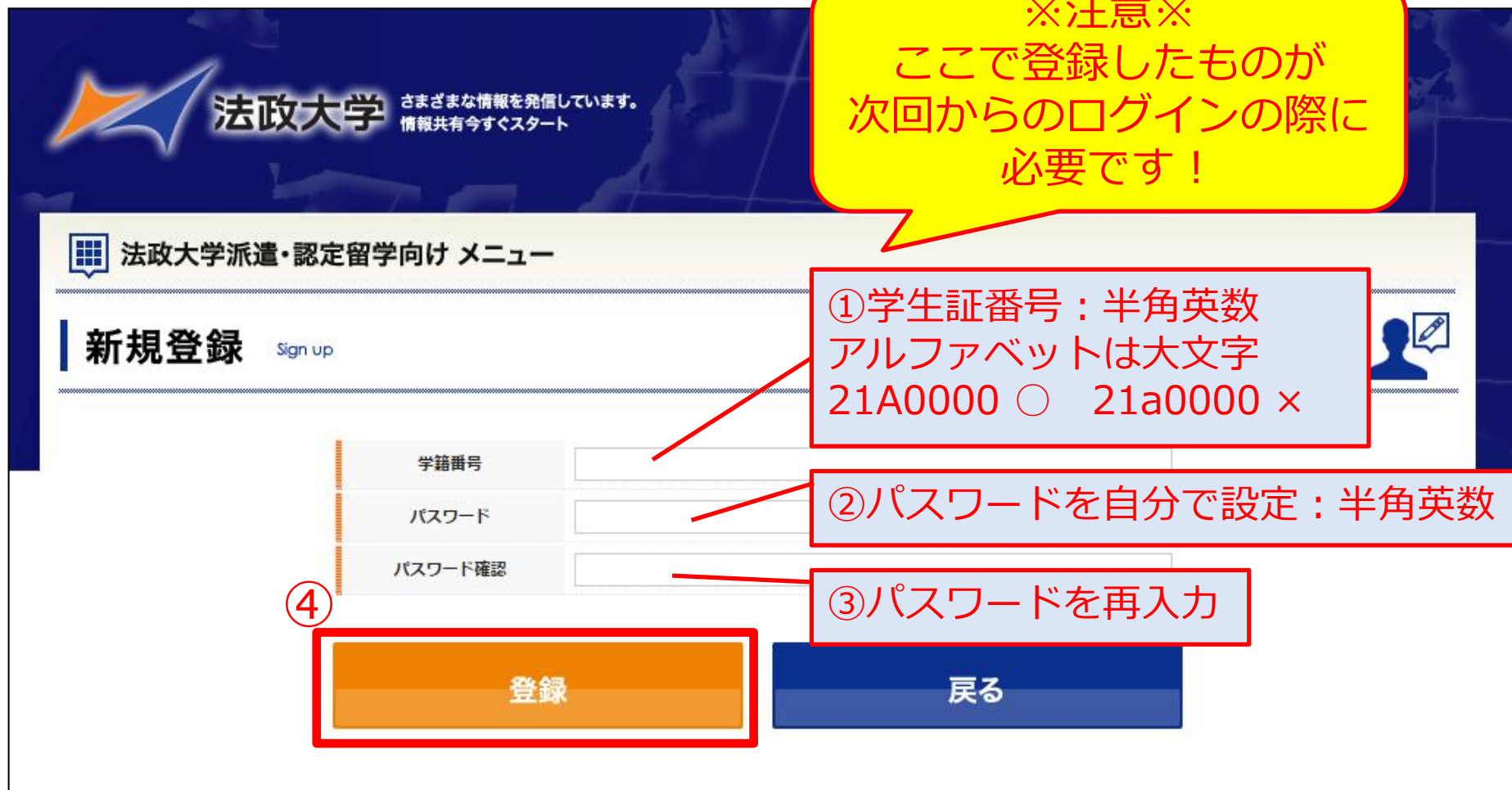
SAポータルサイト

ユーザー名
パスワード
☐ ログイン状態を保存する
ログイン

派遣・認定ポータルサイト

ユーザー名
パスワード
☐ ログイン状態を保存する
新規登録 ログイン
[? パスワードをお忘れの方へ](#)

(2) 学生証番号とパスワードを登録



The screenshot shows the registration page for Hosei University's portal. At the top, the university's logo and name are displayed. Below this, a navigation bar contains a menu icon and the text '法政大学派遣・認定留学向け メニュー'. The main heading is '新規登録' (New Registration) with a 'Sign up' link. The registration form consists of three input fields: '学籍番号' (Student ID Number), 'パスワード' (Password), and 'パスワード確認' (Password Confirmation). Below the form are two buttons: '登録' (Register) and '戻る' (Back). A yellow callout box at the top right contains a warning. Three numbered callout boxes provide specific instructions for each field. A red circle with the number 4 is placed next to the '登録' button.

※注意※
ここで登録したものが
次回からのログインの際に
必要です！

①学生証番号：半角英数
アルファベットは大文字
21A0000 ○ 21a0000 ×

②パスワードを自分で設定：半角英数

③パスワードを再入力

④

学籍番号

パスワード

パスワード確認

登録

戻る

(3) 「プロフィールの編集」 入力

レジストレーションフォーム
Registration form

レジストレーションフォーム
印刷ページへ

プロフィールの編集


年度	<input type="text"/>
ユーザ名	12A3456
名前	<input type="text"/>
名前 (カナ)	<input type="text"/>
プロフィール写真	<div> ファイルを選択 選択されていません </div> <small> 添付できるファイルサイズは最大1MBまでです。 デジカメの写真はファイルサイズが大きい場合がありますのでご注意ください </small>
メールアドレス	<input type="text"/>
現地メールアドレス	<input type="text"/>
現地携帯電話番号	<input type="text"/>
パスワード	<input type="text"/>
パスワード確認	<input type="text"/>
区分	学生
承認	未承認

※年度：「**2024年度**」を選択

※写真をアップロード
正面から撮影した写真
(証明写真に準ずるもの)
写真をさらに撮影したものは不可！


現地メールアドレス、
現地携帯電話番号は入力不要

(4) 「学生情報」、「現住所」の入力



学生情報

生年月日	- 年 - 月 - 日
性別	<input type="radio"/> 男性 <input type="radio"/> 女性
学生証番号	
学部／学科・研究科	法学部 法律学科
学年	学年 <small>※学部生の場合</small>
組	組 <small>※学部生の場合</small>
専攻	専攻 <small>※大学院生の場合</small>
指導教員名	<small>※大学院生の場合</small>




現住所

郵便番号	
住所	
住所カナ	
自宅電話	
携帯電話	
メールアドレス	<small>※派遣先でも添付資料が閲覧可能なPCアドレス</small>

現住所に記入の住所に
今後各種資料が送付されるので
正確に入力してください。

メールアドレスは留学先でも
頻繁に確認できるPCアドレス

(5) 「留学中の国内連絡先」の入力

 留学中の国内連絡先

氏名	<input type="text"/>
氏名カナ	<input type="text"/>
郵便番号	<input type="text"/>
住所	<input type="text"/>
住所カナ	<input type="text"/>
TEL	<input type="text"/>
Fax	<input type="text"/>

保証人の氏名、カナ、
留学中の緊急連絡先となる
保証人の住所と電話番号を入力

ここまで入力したら、一度画面下の「登録」ボタンをクリック



「戻る」をクリックすると、
入力内容が全て消えてしまうので注意！

願書・留学計画書の入力

(1) ポータルサイトにログイン



法政大学 さまざまな情報を発信しています。
情報共有今すぐスタート

SAポータルサイト

ユーザー名
パスワード
☐ ログイン状態を保存する
ログイン

派遣・認定

ユーザー名
パスワード
☐ ログイン状態を保存する
新規登録 ログイン
パスワードをお忘れですか？

ユーザー名：
学生証番号（半角英数）

自分で設定したパスワード

(2) 「受験ブロック」、「語学能力試験」の入力

受験ブロック	
受験ブロック	<input checked="" type="radio"/> Aブロック <input type="radio"/> Bブロック <input type="radio"/> Cブロック
語学要件	<input checked="" type="checkbox"/> ビザ申請の語学要件を確認しました。 <small>※イギリス応募者のみ</small>
留学希望国	アメリカ、イギリス
受験言語	英語 ▼

語学能力試験	
IELTS	受験日: 2016 ▼ 年 6 ▼ 月 25 ▼ 日
	スコア: 6.5
TOEFL® iBT	受験日: - ▼ 年 - ▼ 月 - ▼ 日
	スコア:
その他	資格・試験名: DELF/TCF
	受験日: 2016 ▼ 年 6 ▼ 月 25 ▼ 日
	スコア: A1


受験ブロックは全員「A」を選択すること。

【注意】
 スコアは、派遣留学先への出願時
 (2024年5月)まで有効なものに限る。
 ※ イギリスは2024年9月まで有効なものに限る。

語学スコアは、最も良いものを1つ
 記入。それ以外は、「免許・資格」欄
 へ記入すること。

諸外国語の語学スコアは、
 「その他」欄に記入すること。


(3) 「留学希望大学」の入力



諸外国語（英語以外の言語）

(英語以外の言語で、留学先と関連のある言語の学習歴がある場合は、記入すること。)

期間1	ロシア語
学習方法1	学習方法1 ※語学学校など、学習地と学校等の名前も記載
期間2	
学習方法2	学習方法2 ※語学学校など、学習地と学校等の名前も記載



留学希望大学

留学期間	<input type="radio"/> 半期 <input checked="" type="radio"/> 1年間	
第一希望	アメリカ ▼	トルーマン州立大学 ▼
第二希望	ロシア ▼	国立研究大学高等経済学院 ▼
第三希望	アメリカ ▼	バイラー大学 ▼
第四希望	イギリス ▼	シェフィールド大学 ▼
第五希望	イギリス ▼	ロンドン大学パークベック・カレッジ ▼
学習したい科目または分野	開発経済	
免許・資格等	普通自動車免許・ロシア語能力試験中級 ×	
特技・趣味等	読書	
健康状態	<input type="radio"/> よい <input checked="" type="radio"/> 普通 <input type="radio"/> 悪い	
主な既往症		


諸外国語受験の場合と、アメリカ、イギリス以外の国へ英語受験で留学を希望する者で、その国の現地語の学習経験がある場合も入力。該当しない場合は入力不要。

希望の留学期間を「半期」か「1年間」で選択。合格後の留学期間の延長・短縮は不可。

留学希望先の国と大学を選択。第5希望まで選択可能。

【注意】
募集要項で各大学のスコア・GPAなどの基準を必ず確認し、すべて基準を満たしている大学を選択すること。
地域が異なっても、受験言語が同じであれば併願可。

(4) 「学歴」、「海外滞在状況」の入力



学歴（中学校から現在まで）

学校名	所在地	在学期間
<input type="text"/>	<input type="text"/>	<input type="text"/>
<input type="text"/>	<input type="text"/>	<input type="text"/>
<input type="text"/>	<input type="text"/>	<input type="text"/>
<input type="text"/>	<input type="text"/>	<input type="text"/>
<input type="text"/>	<input type="text"/>	<input type="text"/>

▼年

▼月

入学


編入

▼年

▼月

卒業

転出



海外滞在状況

時期（期間）	目的
<input type="text"/>	<input type="text"/>
<input type="text"/>	<input type="text"/>
<input type="text"/>	<input type="text"/>
<input type="text"/>	<input type="text"/>
<input type="text"/>	<input type="text"/>

学歴を中学校から法政大学まで入力すること。
学校の所在地は国内であれば都道府県・区市町村を入力。
海外であれば、国・都市を入力。

【記入例】
時期（期間）：2022年8月～（2週間）
目的：語学研修
滞在地：カナダ・トロント

※SAなど、大学プログラムの場合は
目的にプログラム名を明記する。

(5) 留学計画書の入力

法政大学派遣留学生【学部生用留学計画書】

次の項目について2500字以内の日本語でまとめること（手書き不可）

- ①派遣留学に応募する理由（動機）
- ②法政大学での専攻分野や学習内容など
- ③派遣先を選択した理由と留学先での学習計画（具体的に）
- ④その他（特記したいことがある場合）

※第一希望から第五希望に選択の大学を希望した場合、それぞれの大学にあたっては、必ず募集要項を参照すること。

言語

英語 ▼

学部生用留学計画書(日本語)
(2,500文字以内)

受験言語を選択

日本語と受験言語（次の入力欄）にて留学計画書を記入すること。

【注意】

- ・長時間ボタン操作がないと自動ログアウトし、データがクリアされてしまうため注意すること。
- ・一時保存をしたい場合は「登録」ボタンをクリックすることで可能だが、万一のためにWordなどで別途作成しておくこと。
- ・入力フォームの字数制限は、句読点やスペースを含めて2500字。Wordの文字数カウント機能と異なる場合があるため注意すること。

登録前の最終確認

もう一度、内容に漏れがないか確認してください。

- ✓ プロフィール写真は問題なく添付されていますか？
- ✓ 登録内容に間違いはありませんか？
(年度、メールアドレスなど)
- ✓ 希望大学すべての募集要件を満たしていますか？
- ✓ 留学計画書（日本語・英語両方）に、
すべての希望大学について記述しましたか？

(6) 登録

すべて入力したら、画面一番下の「登録」ボタンをクリックして完了



A screenshot of a registration form interface. A large red arrow points down to the bottom of the form. At the bottom, there are two buttons: an orange button labeled '登録' (Register) and a blue button labeled '戻る' (Back). The '登録' button is highlighted with a red rectangular border.

【注意】

Step2 出願書類データのオンライン提出を受理した時点の登録内容を願書・留学計画書として受理します。
それ以降の編集はできません。

Step2 出願書類データのオンライン提出

出願フォームへアクセスし必要事項を入力、
下記書類のデータをアップロード。

10月13日（金） 17時締切

【出願フォーム:<https://ws.formzu.net/fgen/S73061892/>】

① 語学検定試験スコア (PDF形式)

各大学が示すIELTS・TOEFL®等の基準点を満たしたスコアが必要。

(項目ごとのスコア基準もクリアしていること)

※スコアPDFのアップロードが間に合わない場合、オンライン上で確認できる
スコア画面のアップロードでも可。ただし、受験日・氏名・スコアが記載されて
いる画面を提出すること。

② 成績通知書 (PDF形式)

大学情報ポータルサイトからダウンロードしたもの

③ 編入生は、最終学歴先の英文成績証明書 (PDF形式)

以上で出願は完了です。

出願後の流れは、10月20日(金)を目安に
メールにてご連絡します。

※それ以降も連絡がない場合は、お問い合わせください。